

Aplicación a termómetros Web:

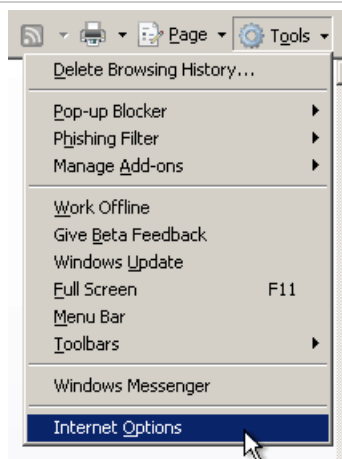
Imprimir una representación gráfica

Para imprimir la representación gráfica de grafos Web a partir del Firmware 1.50/1.39 son necesarios ajustes especiales en el Web-Browser para el comportamiento de impresión. A continuación se van a explicar para tres Browser.

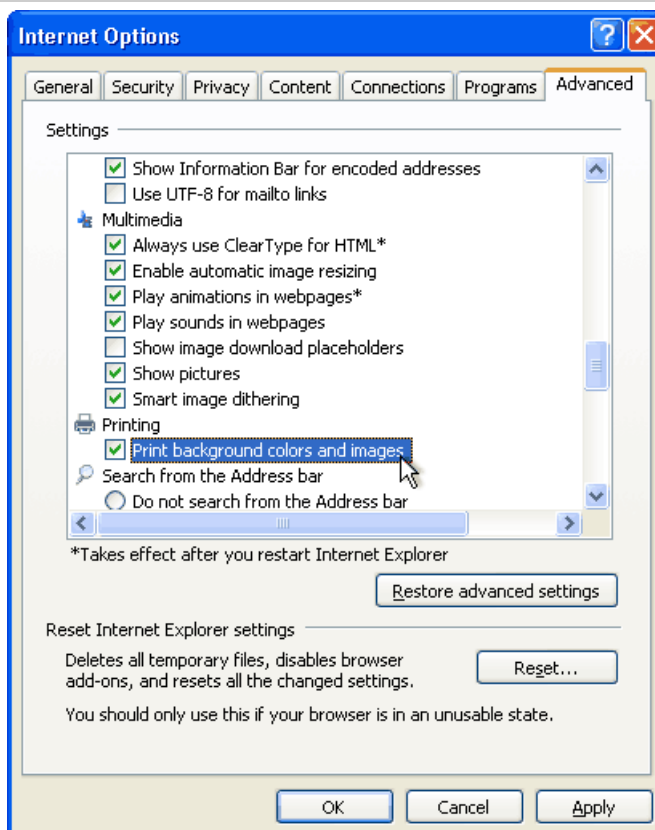
- [Configuración del Microsoft Internet Explorer 6.x y superior](#)
- [Configuración del Mozilla Firefox 2.x y superior](#)
- [Configuración del Opera 9.x y superior](#)

Configuración del Microsoft Internet Explorer 6.x y superior

Seleccione en Microsoft Internet Explorer el punto de menú Extras -> opciones de Internet

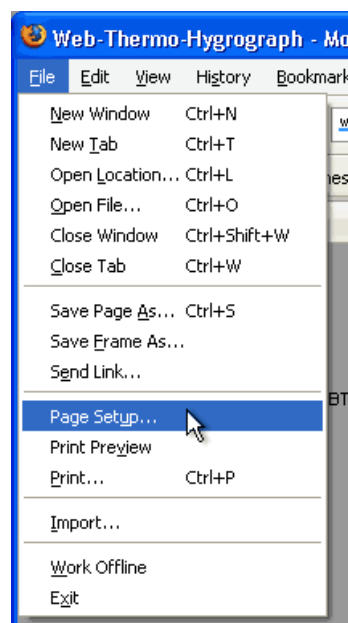


Active en la tarjeta de registro "Ampliar" la opción "Imprimir colores y figuras de trasfondo" y confirme el cambio con OK.

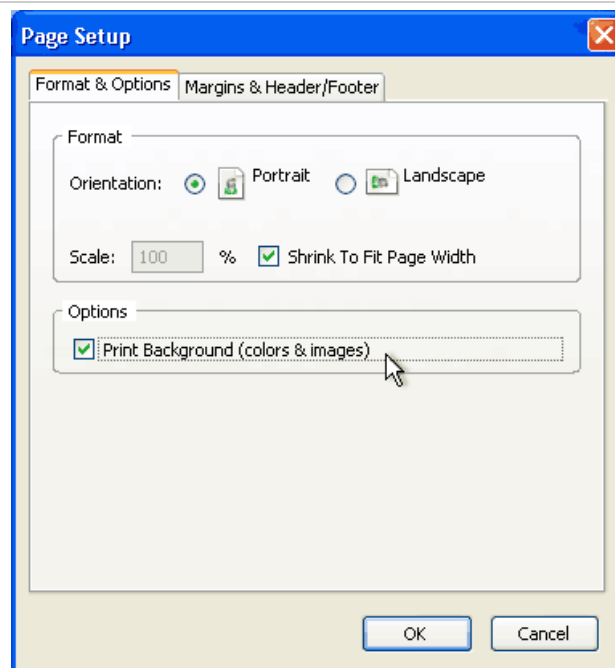


Configuración del Mozilla Firefox 2.x y superior

Seleccione en Mozilla Firefox el punto de menú
Archivo -> preparar página ...

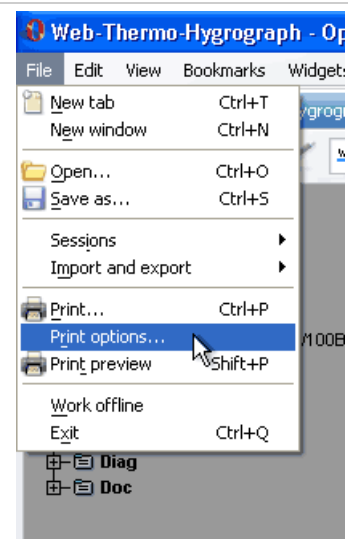


Active en la opción "Imprimir trasfondo (colores y figuras)" y confirme el cambio con OK.

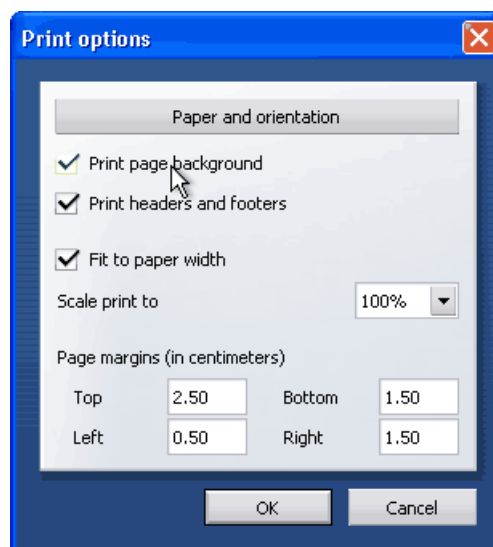


Configuración del Opera 9.x y superior

Seleccione en Opera el punto de menú
Archivo -> Impresora ...



Active en la opción "Imprimir trasfondo página" y confirme el cambio con OK.



Aplicación anterior

Aplicación siguiente



[Le atendemos personalmente:](#)

Wiesemann & Theis GmbH
Porschestra. 12
42279 Wuppertal
Tel: +49 202/2680-110 (lu-vi de 8-17 horas)
Fax: +49-202/2680-265
info@wut.de

© Wiesemann & Theis GmbH, salvo errores y modificaciones: como podemos cometer errores, no se debe utilizar nuestros enunciados sin verificarlos. Por favor, notifíquenos todas las erratas y malentendidos que detecte, para que podamos localizarlo y solucionarlo lo antes posible.

[Protección de datos](#)